

Docente - Alterar senha MeuIFMG, IdIFMG, Moodle, Office365, etc.

1 - Acesse o endereço: <https://meu.ifmg.edu.br/Corpore.Net/Login.aspx?autoload=false>

Conforme imagem abaixo, digite o usuário e senha e clique no botão "**Acessar**".

Seja bem vindo ao meuIFMG, para acessar as informações acadêmicas faça o login abaixo.

LOGIN MEU IFMG


Faça o login

Usuário ou Email

Senha

[Esqueceu sua senha?](#)

clique em Acessar

 **INSTITUTO FEDERAL
MINAS GERAIS**

INFORMAÇÕES

Atenção: Navegadores homologados: Mozilla Firefox e Internet Explorer
Para acessar o MeuIFMG utilize as credenciais informadas abaixo:

Aluno:

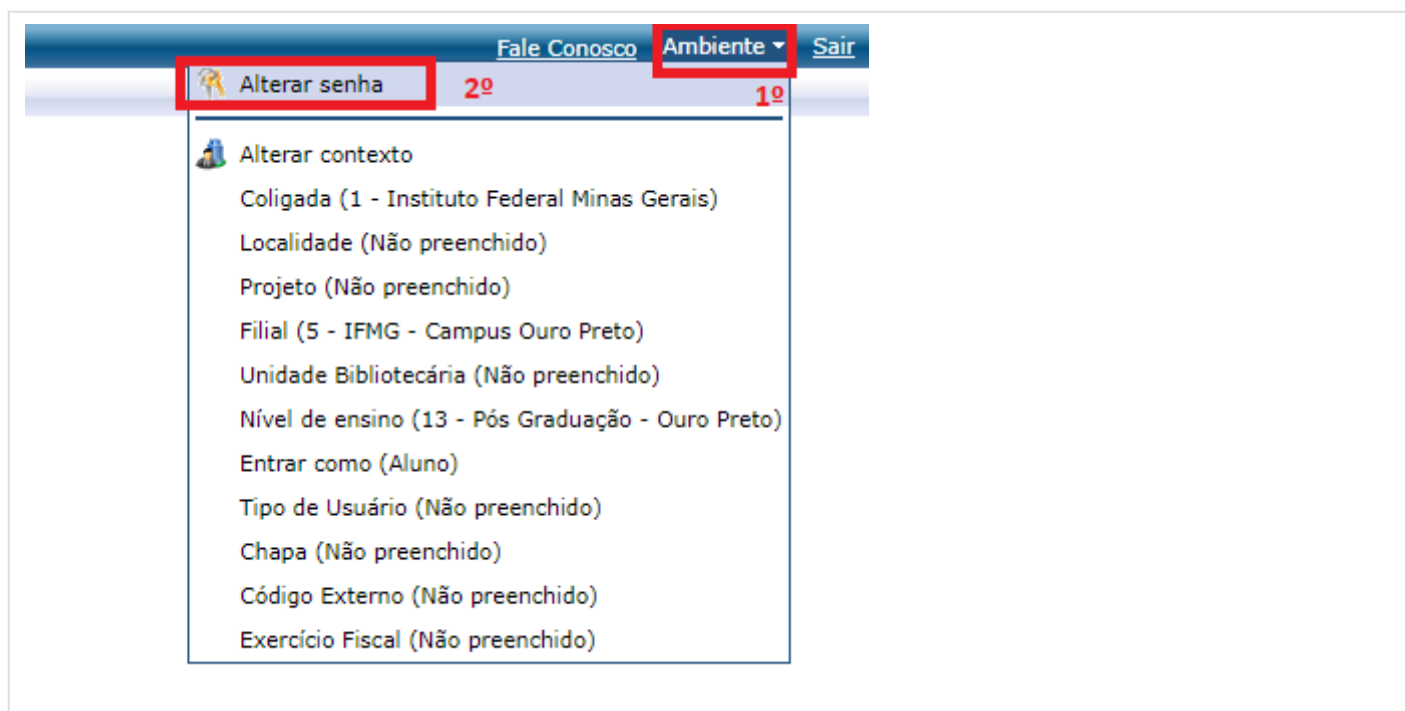
- Login: RA (Registro Acadêmico do Aluno) ou e-mail.
- Senha: Senha enviada para o e-mail do aluno.

Servidor:

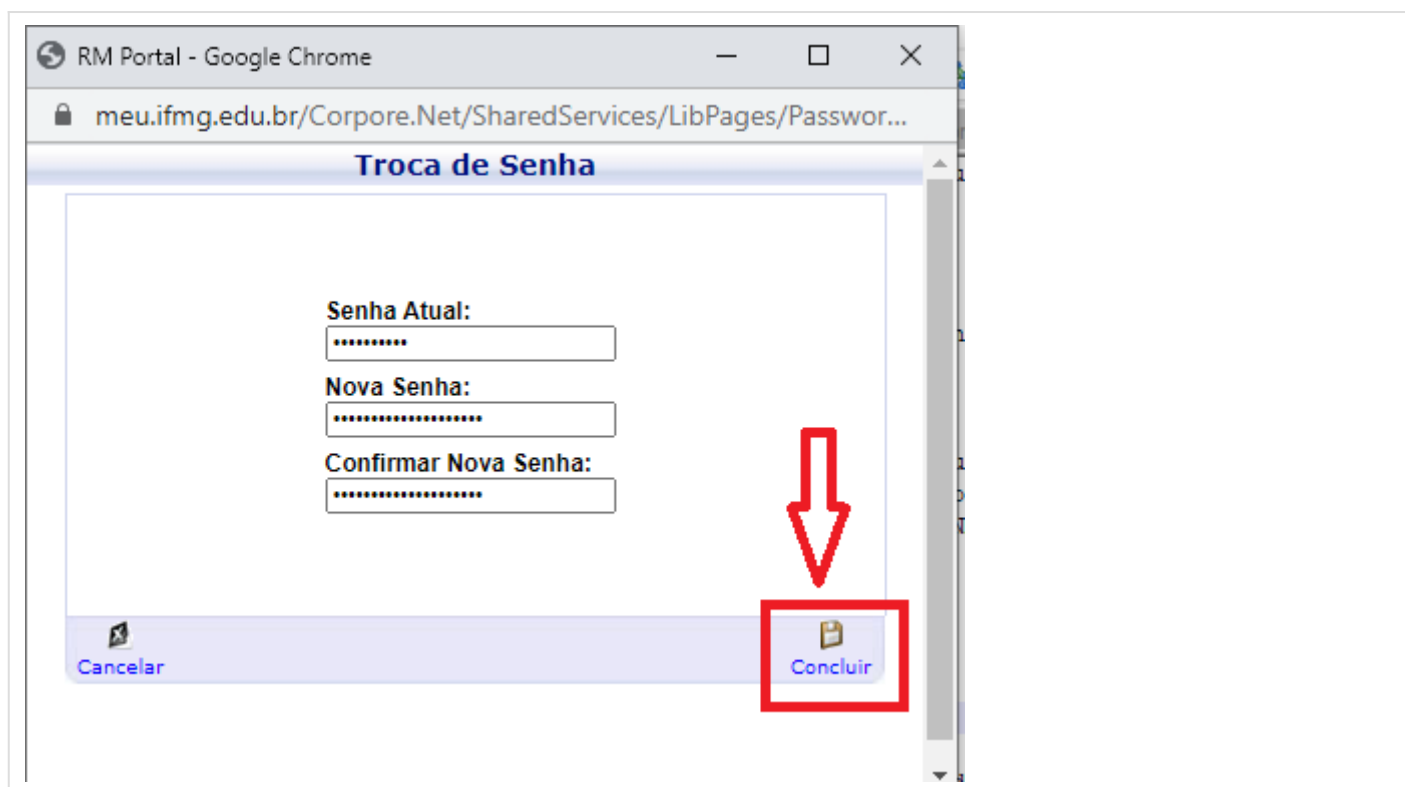
- Usuário: Usuário ou e-mail do servidor
- Senha: Senha enviada para o e-mail do servidor.

Obs: Caso você não possua as credenciais de acesso ou não recebeu o e-mail, entre em contato com a secretaria acadêmica do seu campus e solicite usuário e senha de acesso ao MeuIFMG.

2 - Clique em "**Ambiente**" e em seguida clique em "**Alterar senha**", conforme imagem abaixo.



3 - Preencha os campos **Senha Atual**, **Nova Senha** e **Confirmar Nova Senha**, em seguida, clique no botão "**Concluir**".



4 - Após clicar em "**Concluir**" irá aparecer um prompt, conforme imagem abaixo, clique no botão "**OK**".

meu.ifmg.edu.br diz

Senha alterada com sucesso!



Parabéns! Sua senha foi alterada com sucesso.

**Aguarde até 1 hora para que os sistemas
sincronizem a nova senha.**

Revisão #1

Criado 2 julho 2021 12:18:05 por VIVIANE DE PAULA SILVA

Atualizado 15 julho 2021 20:05:43 por VIVIANE DE PAULA SILVA