


Sou docente ou Técnico administrativo novato. Como posso obter o idIFMG?

Para obter o idIFMG, o servidor precisa:

- se cadastrar no sistema INTEGRA;

Passo a passo para realizar o cadastro idIFMG

1. Em um navegador web acesse <https://integra.ouopreto.ifmg.edu.br>
2. Em "**Ainda não possui idIFMG**", clique em "**Clique aqui**" e faça seu cadastro, como mostra a imagem:


 **INSTITUTO FEDERAL**
Minas Gerais
Campus Ouro Preto


Autenticação

Usuário: *

Senha: *

Acessar

 **Esqueceu a sua senha?** Se você esqueceu a sua senha, [clique aqui](#) para gerar uma nova.

 **Ainda não possui idIFMG?** Então [clique aqui](#) e faça seu cadastro.

3. Escolha o seu vínculo institucional, digite seu CPF e data de nascimento. Logo após, clique em **Confirmar**.

Vínculo: *

CPF: *

Data de Nascimento: *

Confirmar

Cancelar

4. Cadastre uma nova senha. Esta senha será a mesma utilizada para acessar computadores e rede wifi do campus.

A senha criada deverá conter, pelo menos, 8 caracteres contendo letras, números e pelo menos uma das letras deve ser maiúscula.

Revisão #2

Criado 20 maio 2024 12:35:18 por VIVIANE DE PAULA SILVA

Atualizado 20 maio 2024 12:46:16 por VIVIANE DE PAULA SILVA