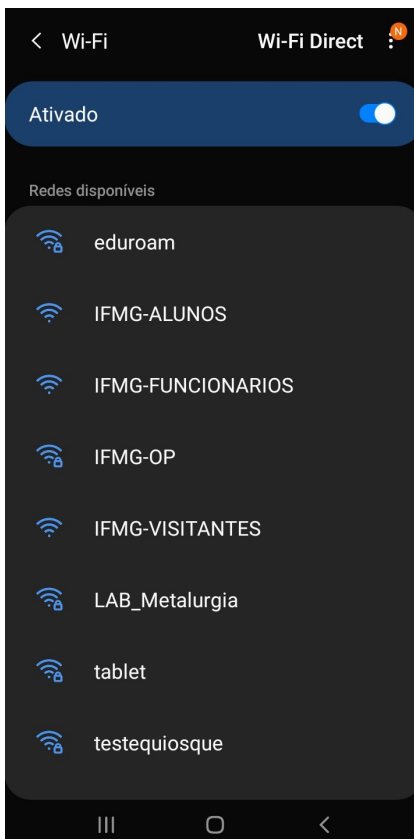


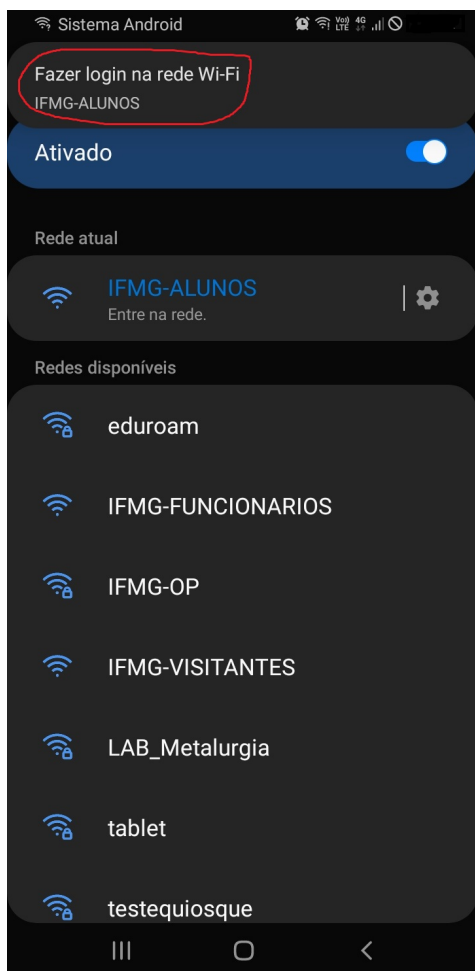
Como o estudante pode acessar a rede Wi-Fi "IFMG-Alunos"?

PASSO 1: Nas configurações de seu celular, selecione a opção **Conexões/Wi-Fi**.

PASSO 2: Selecione a rede **IFMG-ALUNOS**.



PASSO 3: Verifique nas notificações de seu celular se há uma mensagem que solicita a realização do login, como mostra a imagem abaixo. Clique sobre esta mensagem.



PASSO 4: Digite os mesmos dados de acesso ao Portal MeuIFMG e clique em **Continuar**.

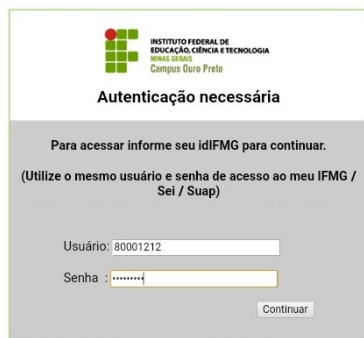
Exemplos:

Usuário: 80001212 (Número do RA) ou a12345 (usuário para alunos FIC)

O RA e senha, são os mesmos utilizados para acesso ao MeuIFMG

Usuário: a12345 (Usuário aluno FIC)

O RA e senha, são os mesmos utilizados para acesso ao MeuIFMG



INSTITUTO FEDERAL DE
EDUCAÇÃO, CIÊNCIA E TECNOLOGIA
Ouro Preto
Campus Ouro Preto

Autenticação necessária

Para acessar informe seu idIFMG para continuar.
(Utilize o mesmo usuário e senha de acesso ao meu IFMG /
Sei / Suap)

Usuário: 80001212

Senha : *****

Continuar

PASSO 5: Aguarde a mensagem de confirmação. A partir daí, navegue normalmente pela internet.

OBSERVAÇÃO: Em caso de problemas com usuário e senha, sugerimos seguir os procedimentos de cadastramento de nova senha disponíveis em <https://manuais.ouopreto.ifmg.edu.br/books/meuifmg/page/esqueci-a-senha-posso-cadastrar-uma-senha-nova>. Caso a alteração de senha não resolva, procure a diretoria de ensino e solicite a abertura de chamado no Setor de TI.

Dúvidas ou sugestões? Procure o Setor de TI do IFMG Campus Ouro Preto!

Revisão #9

Criado 27 maio 2022 19:15:30 por VIVIANE DE PAULA SILVA

Atualizado 20 setembro 2022 14:47:28 por VIVIANE DE PAULA SILVA